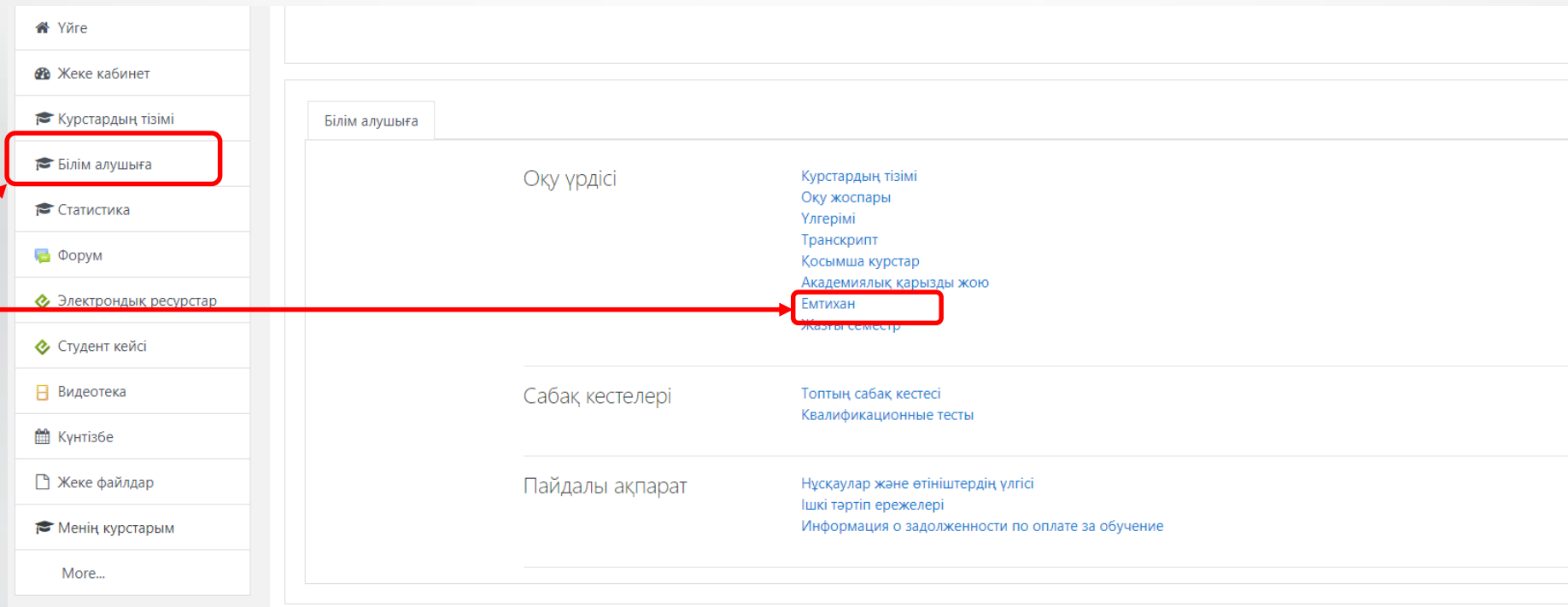


**Қашықтықтан оқыту  
технологиялар форматында  
емтихан өткізу бойынша білім  
алушыларға арналған  
нұсқаулық**

# «Емтихан» модулін орналастыру



The screenshot displays the user interface of the Amanzholov University portal. On the left is a vertical sidebar menu with the following items: 'Үйге' (Home), 'Жеке кабинет' (Personal cabinet), 'Курстардың тізімі' (List of courses), 'Білім алушыға' (For the student), 'Статистика' (Statistics), 'Форум' (Forum), 'Электрондық ресурстар' (Electronic resources), 'Студент кейсі' (Student case), 'Видеотека' (Video library), 'Күнтізбе' (Calendar), 'Жеке файлдар' (Personal files), 'Менің курстарым' (My courses), and 'Менің...' (More...). The 'Білім алушыға' item is highlighted with a red rectangle. A red arrow points from this item to the 'Емтихан' (Exam) link in the 'Оқу үрдісі' (Learning process) section of the main content area. The 'Оқу үрдісі' section contains a list of links: 'Курстардың тізімі', 'Оқу жоспары', 'Үлгерімі', 'Транскрипт', 'Қосымша курстар', 'Академиялық қарызды жою', and 'Емтихан'. The 'Емтихан' link is also highlighted with a red rectangle. Below this section, there are two more sections: 'Сабақ кестелері' (Lesson schedules) with links 'Топтың сабақ кестесі' and 'Квалификационные тесты', and 'Пайдалы ақпарат' (Useful information) with links 'Нұсқаулар және өтініштердің үлгісі', 'Ішкі тәртіп ережелері', and 'Информация о задолженности по оплате за обучение'.

Білім алушыға	Оқу үрдісі
Курстардың тізімі	Курстардың тізімі
Оқу жоспары	Оқу жоспары
Үлгерімі	Үлгерімі
Транскрипт	Транскрипт
Қосымша курстар	Қосымша курстар
Академиялық қарызды жою	Академиялық қарызды жою
Емтихан	Емтихан
Жазғы семестр	Жазғы семестр

Сабақ кестелері	Пайдалы ақпарат
Топтың сабақ кестесі	Нұсқаулар және өтініштердің үлгісі
Квалификационные тесты	Ішкі тәртіп ережелері
	Информация о задолженности по оплате за обучение

# Емтихандар тізімі

Жеке кабинет	
Курстардың тізімі	
Білім алушыға	
Статистика	
Форум	
Электрондық ресурстар	
Студент кейсі	
Видеотека	
Күнтізбе	
Жеке файлдар	
Менің курстарым	
More...	

Даты проведения экзаменов можно посмотреть в <b>Расписании занятий</b> Емтихан күндерін <b>Сабақ кестесінен</b> табуға болады	
1. Химиялы-термиялық өңдеу технологиясының негіздері және плазмалық технология	<b>Емтихан қабылдаушы:</b> Ахметжанов Бейсен <b>Бақылау түрі:</b> Ауызша <b>Бейнеконференция платформасы:</b> ZOOM
2. Композитті материалдар	<b>Емтихан қабылдаушы:</b> Мұқтанова Назерке <b>Бақылау түрі:</b> Тестілеу <b>Бейнеконференция платформасы:</b> таңдалған жоқ
3. Қатты дене физикасы	<b>Емтихан қабылдаушы:</b> Ерболатұлы Досым <b>Бақылау түрі:</b> Ауызша <b>Бейнеконференция платформасы:</b> BigBlueButton
4. Машина бөлшектері	<b>Емтихан қабылдаушы:</b> Абылқалыкова Риза Батырхановна <b>Бақылау түрі:</b> Ауызша <b>Бейнеконференция платформасы:</b> ZOOM

Әр пән үшін бақылаудың үш түрінің бірі анықталған: ауызша, жазбаша, тест. Емтихан қатаң түрде кесте бойынша қол жетімді болады, оны білім алушы - кесте - топтың сабақ кестесі блогынан табуға болады. Қажетті уақытта емтиханды «Емтиханды бастау» батырмасын басыңыз

# Емтихандар тізімі

Жеке кабинет	
Курстардың тізімі	
Білім алушыға	
Статистика	
Форум	
Электрондық ресурстар	
Студент кейсі	
Видеотека	
Күнтізбе	
Жеке файлдар	
Менің курстарым	
More...	

Даты проведения экзаменов можно посмотреть в <b>Расписании занятий</b> Емтихан күндерін <b>Сабақ кестесінен</b> табуға болады	
1. Химиялы-термиялық өңдеу технологиясының негіздері және плазмалық технология	<b>Емтихан қабылдаушы:</b> Ахметжанов Бейсен <b>Бақылау түрі:</b> Ауызша <b>Бейнеконференция платформасы:</b> ZOOM
2. Композитті материалдар	<b>Емтихан қабылдаушы:</b> Мұқтанова Назерке <b>Бақылау түрі:</b> Тестілеу <b>Бейнеконференция платформасы:</b> таңдалған жоқ
3. Қатты дене физикасы	<b>Емтихан қабылдаушы:</b> Ерболатұлы Досым <b>Бақылау түрі:</b> Ауызша <b>Бейнеконференция платформасы:</b> BigBlueButton
4. Машина бөлшектері	<b>Емтихан қабылдаушы:</b> Абылқалыкова Риза Батырхановна <b>Бақылау түрі:</b> Ауызша <b>Бейнеконференция платформасы:</b> ZOOM

Әр пән үшін бақылаудың үш түрінің бірі анықталған: ауызша, жазбаша, тест. Емтихан қатаң түрде кесте бойынша қол жетімді болады, оны білім алушы - кесте - топтың сабақ кестесі блогынан табуға болады. Қажетті уақытта емтиханды «Емтиханды бастау» батырмасын басыңыз

# Тест (компьютерлік )

Жеке кабинет

Курстардың тізімі

Білім алушыға

Статистика

Форум

Электрондық ресурстар

Студент кейсі

Видеотека

Күнтізбе

Жеке файлдар

Менің курстарым

More...

Даты проведения экзаменов можно посмотреть в **Расписании занятий**  
Емтихан күндерін **Сабақ кестесінен** табуға болады

1. Химиялы-термиялық өңдеу технологиясының негіздері және плазмалық технология

Емтихан қабылдаушы: Ахметжанов Бейсен  
Бақылау түрі: Ауызша  
Бейнеконференция платформасы: ZOOM

Емтиханды бастау

2. Композитті материалдар

Емтихан қабылдаушы: Мұқтанова Назерке  
Бақылау түрі: Тестілеу  
Бейнеконференция платформасы: таңдалған жоқ

Емтиханды бастау

3. Қатты дене физикасы

Емтихан қабылдаушы: Ерболатұлы Досым  
Бақылау түрі: Ауызша  
Бейнеконференция платформасы: BigBlueButton

Емтиханды бастау

4. Машина бөлшектері

Емтихан қабылдаушы: Абылқалыкова Риза Батырхановна  
Бақылау түрі: Вид контроля:  
тест(компьютерный)

Емтиханды бастау

Компьютерлік тестілеуден өту үшін тиісті батырманы басу керек (Емтиханды бастау)

# Тест (компьютерлік )

Testing




Компьютерное тестирование



Выход

Добро пожаловать, Аққазин Айдын Ерболұлы!

Дисциплина	Замечание	Дата загрузки
 Автоматизированные системы управления предприятием и технологическими процессами	Русский	2020-12-03 15:02:39

Оны басқаннан кейін сіз автоматты түрде сізге қол жетімді пәндермен тестілеу парағына қайта бағытталасыз

# Ауызша емтихан

👤 Жеке кабинет

📅 Курстардың тізімі

🎓 Білім алушыға

📊 Статистика

💬 Форум

💎 Электрондық ресурстар

💎 Студент кейсі

📺 Видеотека

📅 Күнтізбе

📁 Жеке файлдар

🎓 Менің курстарым

More...

Даты проведения экзаменов можно посмотреть в **Расписании занятий**  
Емтихан күндерін **Сабақ кестесінен** табуға болады

1. Химиялы-термиялық өңдеу технологиясының негіздері және плазмалық технология

Емтихан қабылдаушы: Ахметжанов Бейсен  
Бақылау түрі: Ауызша  
Бейнеконференция платформасы: ZOOM

Емтиханды бастау

2. Композитті материалдар

Емтихан қабылдаушы: Мұқтанова Назерке  
Бақылау түрі: Тестілеу  
Бейнеконференция платформасы: таңдалған жоқ

Емтиханды бастау

3. Қатты дене физикасы

Емтихан қабылдаушы: Ерболатұлы Досым  
Бақылау түрі: Ауызша  
Бейнеконференция платформасы: BigBlueButton

Емтиханды бастау

4. Машина бөлшектері

Емтихан қабылдаушы: Абылқалыкова Риза Батырхановна  
Бақылау түрі: Ауызша  
Бейнеконференция платформасы: ZOOM

Емтиханды бастау

Ауызша емтиханнан өту үшін бақылау нысаны бар (ауызша) тиісті пән таңдалады. Батырманы басу (Емтиханды бастау) сізді емтиханның басталу бетіне бағыттайды

# Ауызша емтихан

Ссылка на данный момент:

<https://edu.vkgu.kz/fts/mod/bigbluebuttonbn/view.php?id=125423>

Открыть

Бұл бетте сіздің оқытушыңыздың таңдауына сәйкес BigBlueButton немесе Zoom конференциясына қосылу үшін сілтеме қол жетімді болады. Батырманы басу (ашу) сізді конференцияға қосады



# Жазбаша емтихан

Үйге	
Жеке кабинет	
Курстардың тізімі	
Білім алушыға	
Статистика	
Форум	
Электрондық ресурстар	
Студент кейсі	
Видеотека	
Күнтізбе	
Жеке файлдар	
Менің курстарым	
More...	
10. Жалпы және әлеуметтік педагогика	<div>Емтихан қабылдаушы: Кенжебекова Фариза Серикбековна</div> <div>Бақылау түрі: Тестілеу</div> <div>Бейнеконференция платформасы: таңдалған жоқ</div> <div>Емтиханды бастау</div>
11. Қақтығыстану	<div>Емтихан қабылдаушы: Турымтаева Бибинур</div> <div>Бақылау түрі: Ауызша</div> <div>Бейнеконференция платформасы: таңдалған жоқ</div> <div>Емтиханды бастау</div>
12. Этнопедагогика	<div>Емтихан қабылдаушы: Толевханова Айгуль Далелхановна</div> <div>Бақылау түрі: Жазбаша</div> <div>Бейнеконференция платформасы: таңдалған жоқ</div> <div>Емтиханды бастау</div>
13. Ағылшын тіліндегі педагогикалық дағдылар	<div>Емтихан қабылдаушы: Сахариева Светлана Геннадьевна</div> <div>Бақылау түрі: Тестілеу</div> <div>Бейнеконференция платформасы: таңдалған жоқ</div> <div>Емтиханды бастау</div>

Жазбаша емтиханнан өту үшін бақылау нысаны бар тиісті пән таңдалады (Жазбаша). Батырманы басу (Емтиханды бастау) сізді емтиханның басталу бетіне бағыттайды

# Жазбаша емтихан

Ссылка на данный момент:  
<https://edu.vkgu.kz/fts/mod/bigbluebuttonbn/view.php?id=125423>

Открыть

Загрузить ответ

Жазбаша емтихан кезінде сізге 2 батырма қол жетімді болады. Біреуі сізді бейнеконференцияға қосады, ал екіншісі жауаптарды жүктейді

# Жазбаша емтихан

**Хабарлама!** Жүйе жүктелген файлдарды автоматты түрде студенттің тегі немесе аты бар-жоғын тексереді. Егер табылса, студенттің жұмыс нәтижесі жойылады.

**Уведомление!** Система автоматически проверяет загруженные файлы на наличие фамилии или имени обучающегося. При нахождении которого работа студента будет аннулирована.

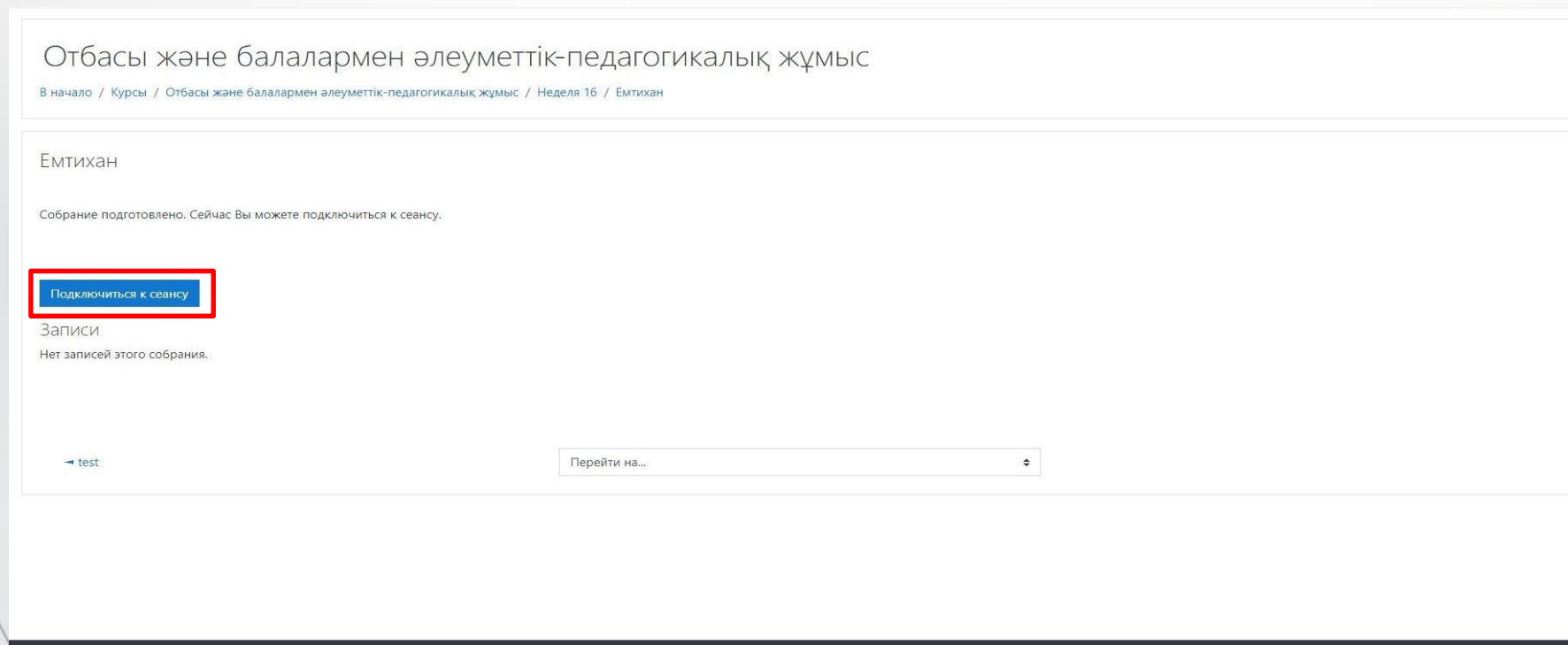
Перетащите файл или нажмите для отправки

Завершить

Бұл аймақ жауап  
файлдарын жүктеуге  
мүмкіндік береді

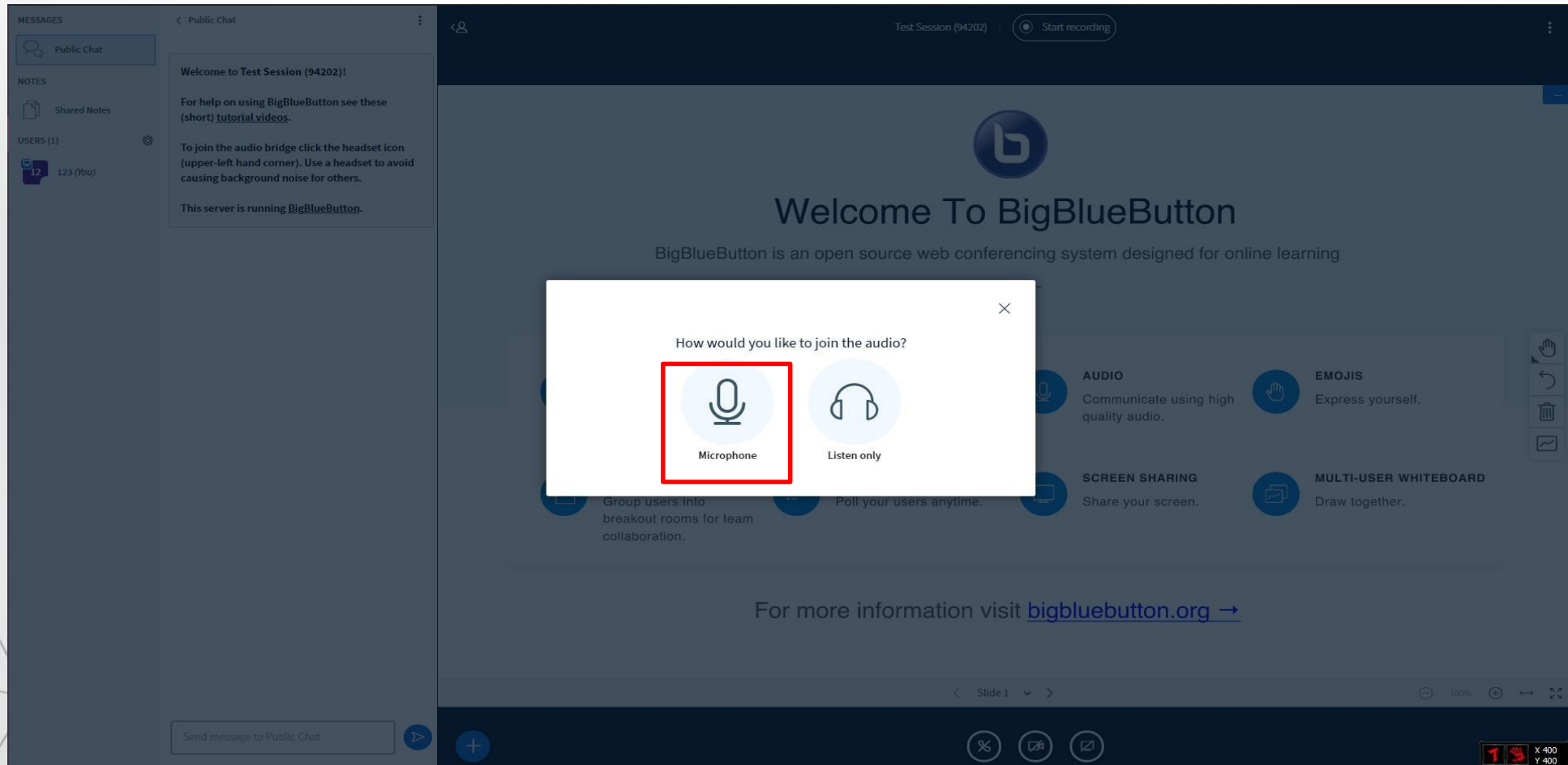
Жүктелген файлдар автоматты түрде шифрланады және өзгерту мүмкін болмайды. Батырманы басу арқылы (Аяқтау) сіз файлдарды қайта жүктеуге мүмкіндігіңізді жоғалтасыз. Жіберу сіздің қалауыңыз бойынша 1 немесе бірнеше файл түрінде болуы мүмкін

# BibBlueButton



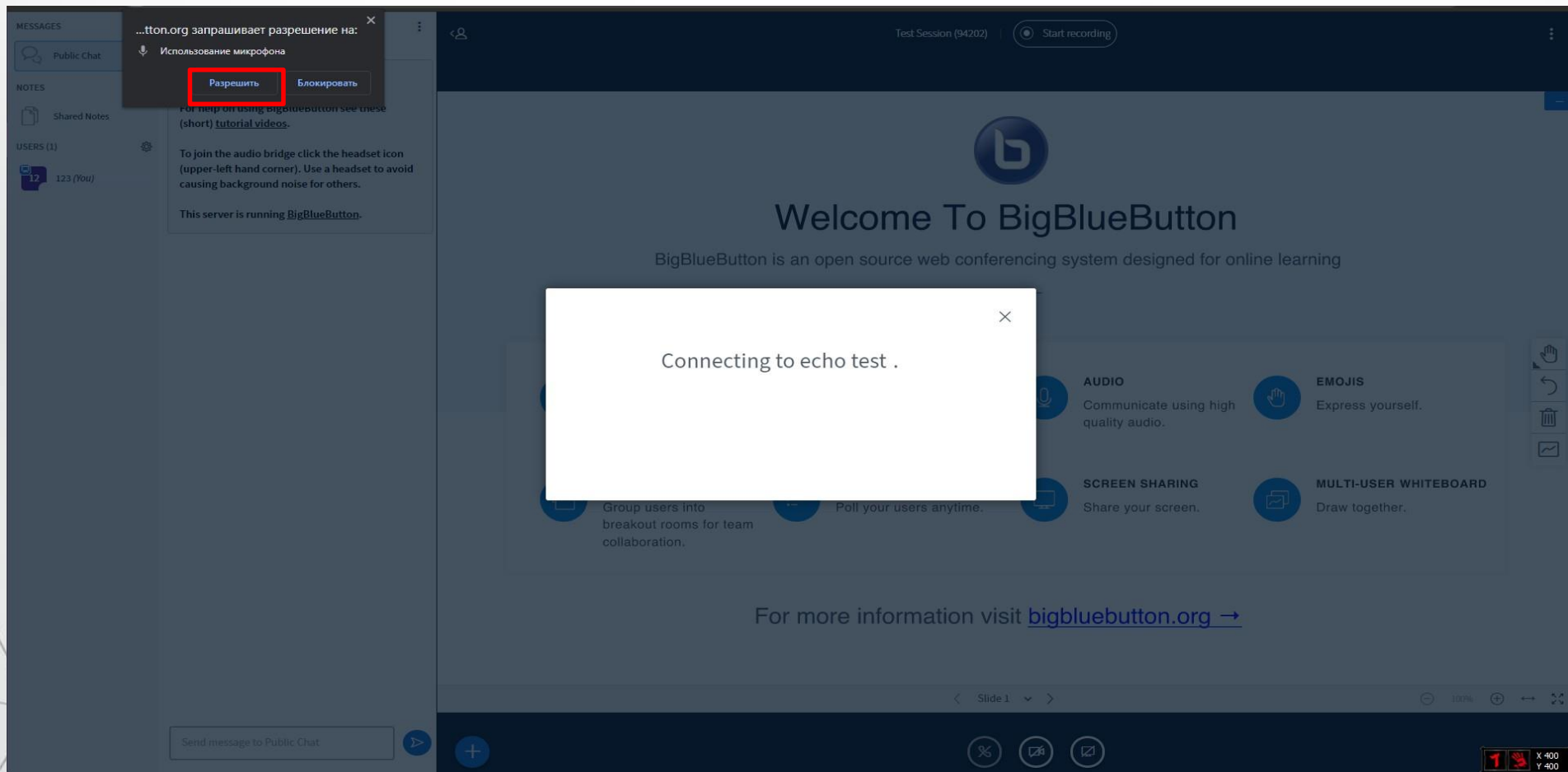
Бұл бетте біз кіріктірілген BigBlueButton модулі арқылы емтихан өткізу процесін қадағалаймыз. Келесі батырманы басу (Сеансқа қосылу) сізді конференцияға қосады

# BibBlueButton



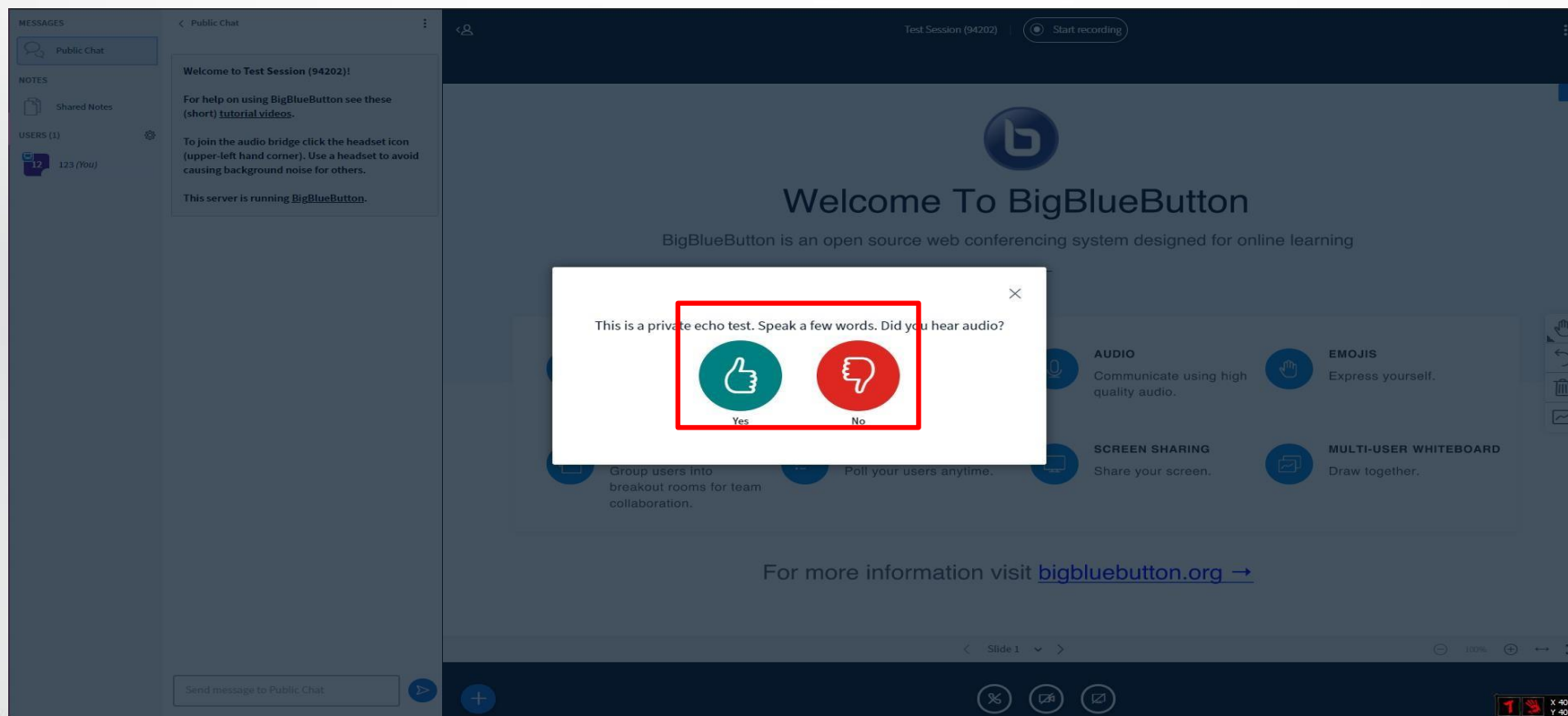
Қосылғаннан кейін микрофонды пайдаланып қосылу опциясын таңдаңыз

# BibBlueButton



Микрофонды пайдалануға рұқсат береміз

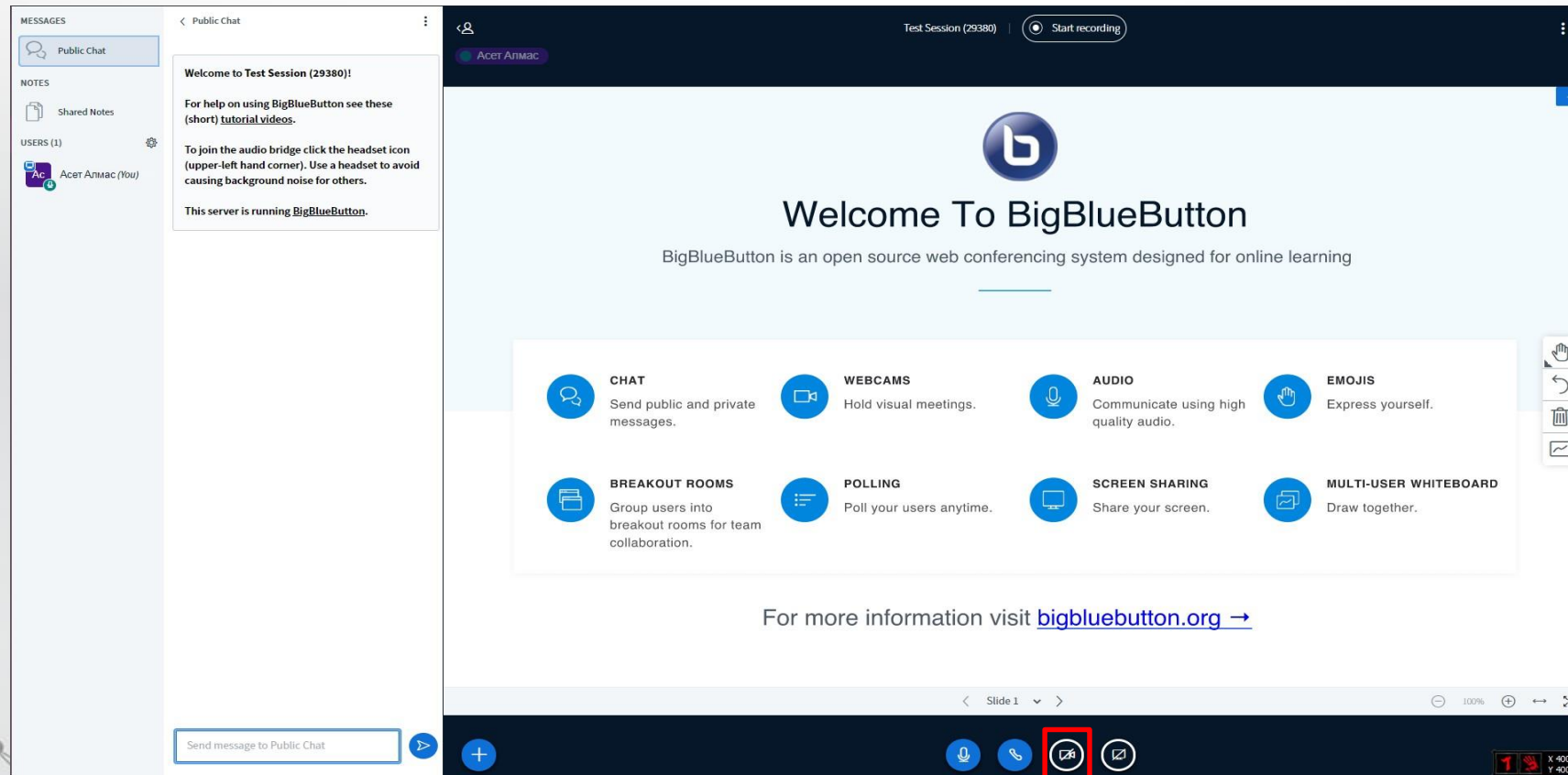
# BibBlueButton



Әрі қарай, жүйе микрофонды автоматты түрде тексереді. Микрофонды тексеру кезінде сіз дыбысты шығаратын құрылғыда дауысты естисіз. Сәйкес батырмаларды таңдаңыз (Yes) (No)



# BibBlueButton

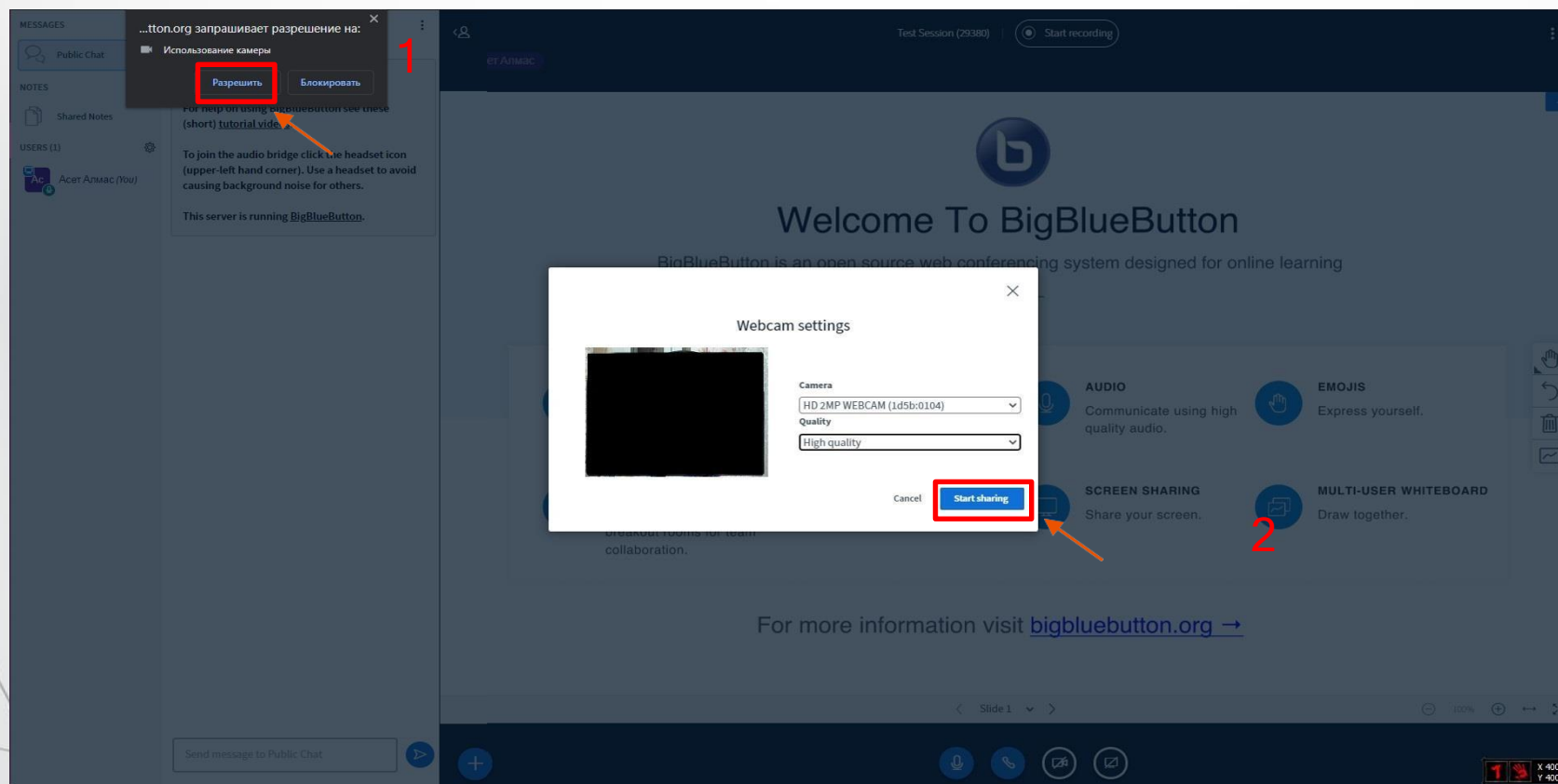


The screenshot displays the BigBlueButton web conferencing interface. On the left, a sidebar contains a 'Public Chat' window with a message: 'Welcome to Test Session (29380)! For help on using BigBlueButton see these (short) tutorial videos. To join the audio bridge click the headset icon (upper-left hand corner). Use a headset to avoid causing background noise for others. This server is running BigBlueButton.' Below the chat is a 'Send message to Public Chat' input field. The main session area shows a 'Welcome To BigBlueButton' message and a list of features: CHAT, WEBCAMS, AUDIO, EMOJIS, BREAKOUT ROOMS, POLLING, SCREEN SHARING, and MULTI-USER WHITEBOARD. At the bottom, a toolbar includes icons for chat, audio, video, and screen sharing. The video icon, which shows a camera with a red 'X' over it, is highlighted with a red square, indicating it is the button to click to manage the camera.

Камера бар сурет батырмасына басу камераны анықтауға және сіздің суреттіңізді одан әрі жіберуге арналған терезені ашады



# BibBlueButton



Алдымен камераны пайдалануға рұқсат береміз, содан кейін тізімнен белсенді камераны таңдау арқылы бөлісу (Start sharing) батырмасын басыңыз (Бастау бөлісу)